




ACCOUNTNUTZUNG AM SMARTPHONE

JULIA HENTSCHEL
TRAINERIN



kabelplus

BhW Bildung
hat Wert.
KULTUR . REGION . NIEDERÖSTERREICH

VBW BURGENLÄNDISCHES
VOLKSBILDUNGSWERK

INHALT

- **Was ist ein Account?**
- **Vorteile**
- **Google Konto**
- **Einstellungen und Datenschutz**
- **Google Dienste**

Auf jeder Seite, am rechten unteren Rand, finden Sie einen Hinweis, für welches Betriebssystem die Anleitung gedacht ist:

ANDROID



z.B. Samsung,
Xiaomi, ZTE,...

iOS



Apple iPhone

DER ACCOUNT

Account = Nutzerkonto

Mit einem Account können bestimmte Dienste oder Programme genutzt werden.

Der Account speichert bestimmte Daten des Nutzers für ein besseres Nutzungserlebnis.

Es gibt Herstelleraccounts der jeweiligen Marken oder das markenübergreifende* Google-Konto.

*außer Huawei

Wo finde ich meinen Account?

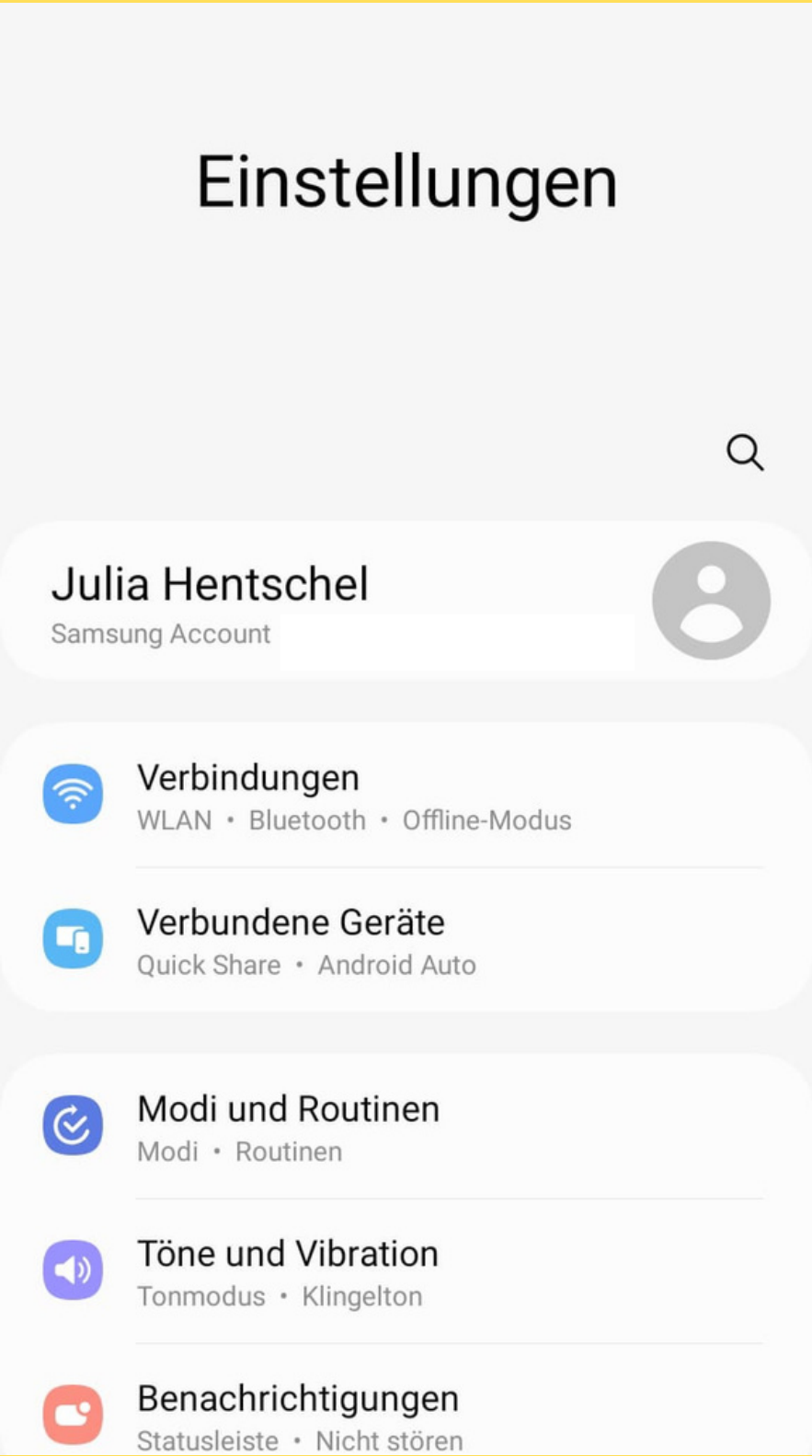
Herstelleraccounts:

Einstellungen → ganz oben

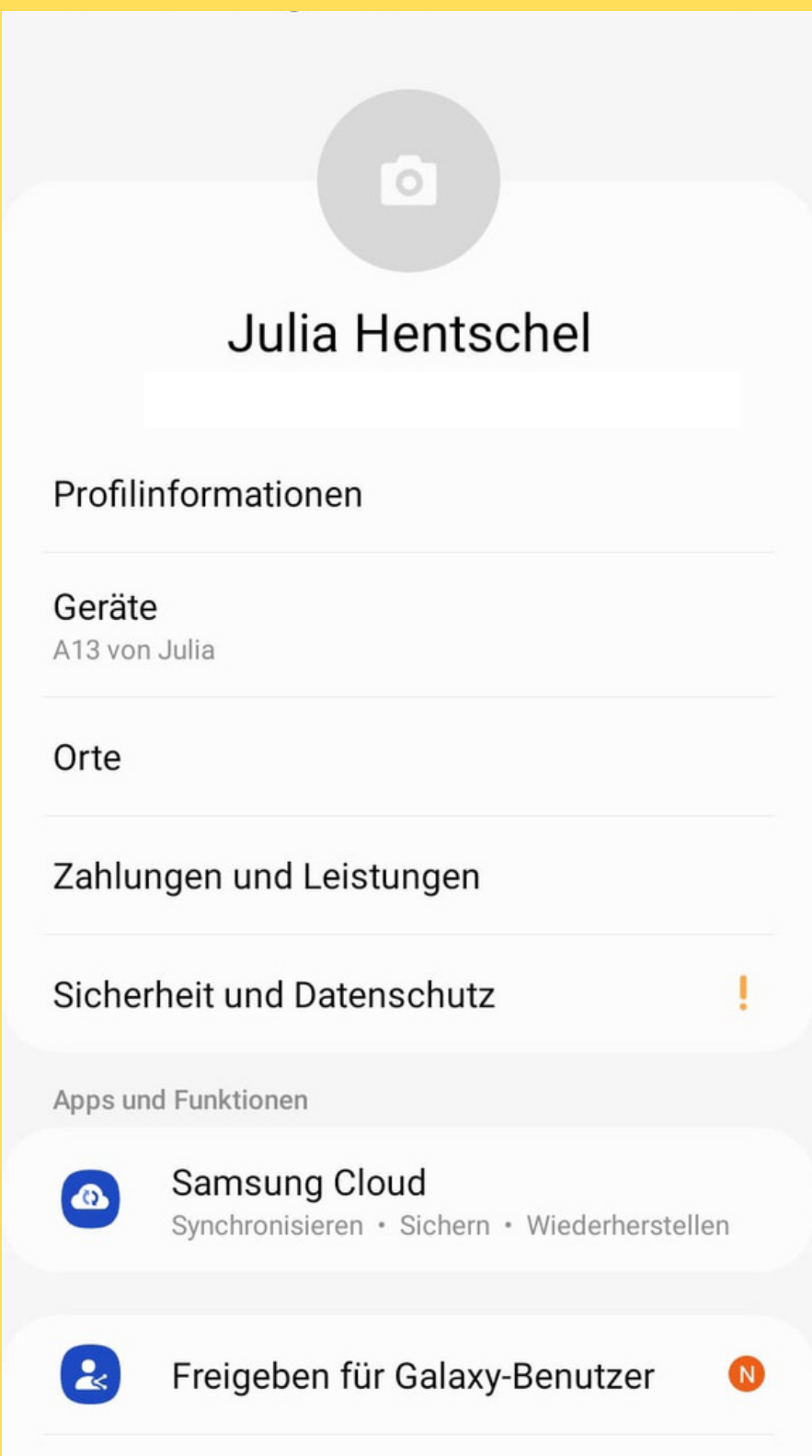
z.B. "Samsung Account" oder "Apple ID"

VORTEILE

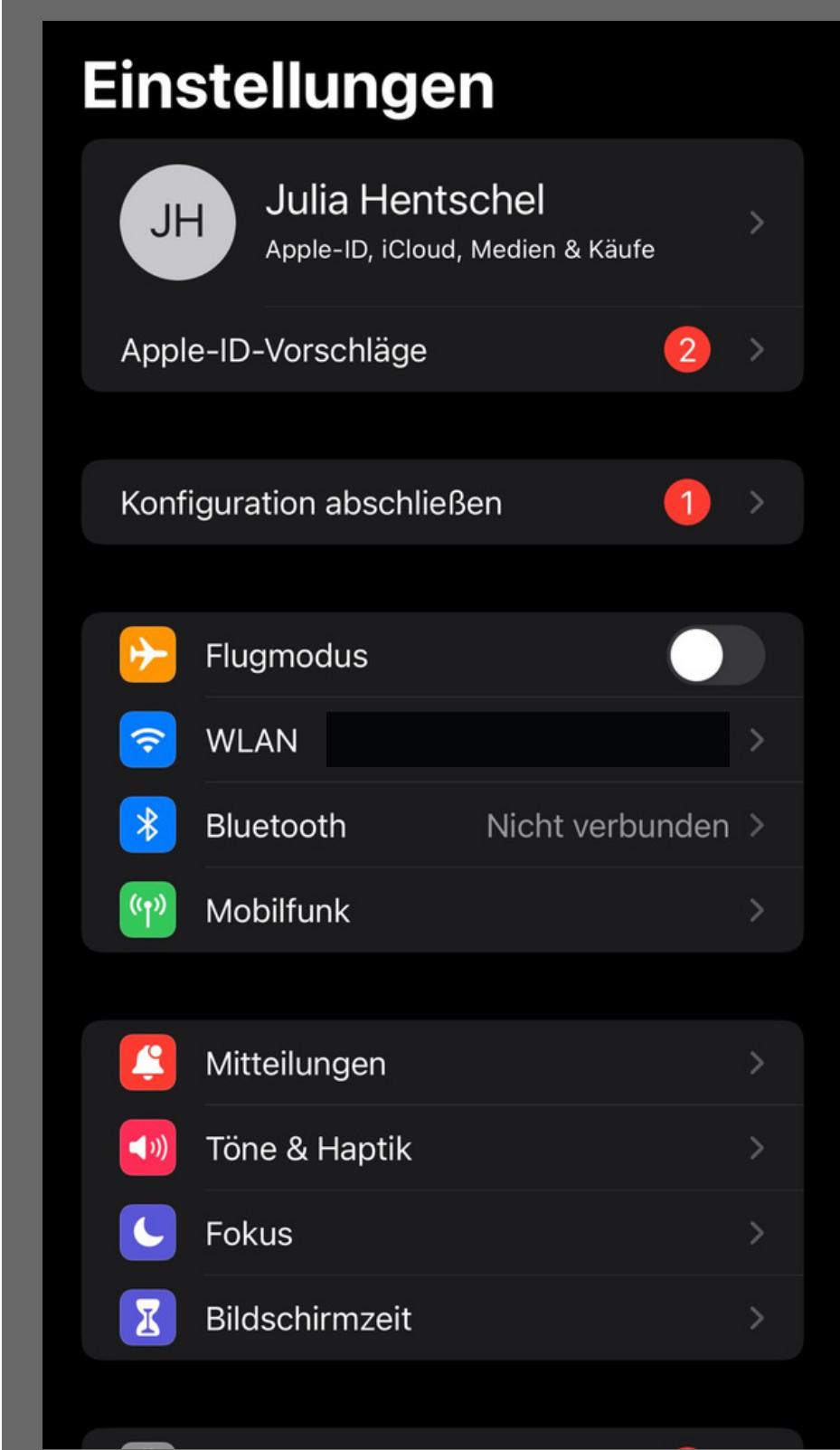
- Nutzung der Cloud möglich und somit mehr Speicherplatz
- Geräte können synchronisiert werden d.h. ich finde auf jedem Gerät auf dem ich eingeloggt bin die gleichen Daten vor
- Gerät kann geortet werden, wenn es verloren geht
- Zugriff auf diverse Funktionen (z.B. Bezahlen mit dem Handy)
- personalisierte Apps d.h. die App speichert meinen Aktivitätenverlauf unter meinem persönlichen Profil ab
- Back-ups (Sicherungskopien) werden erstellt und in der Cloud abrufbar gespeichert



ANDROID



Samsung Account



Apple ID

iOS

GOOGLE ACCOUNT

Google Account = persönliches Nutzerkonto bei Google

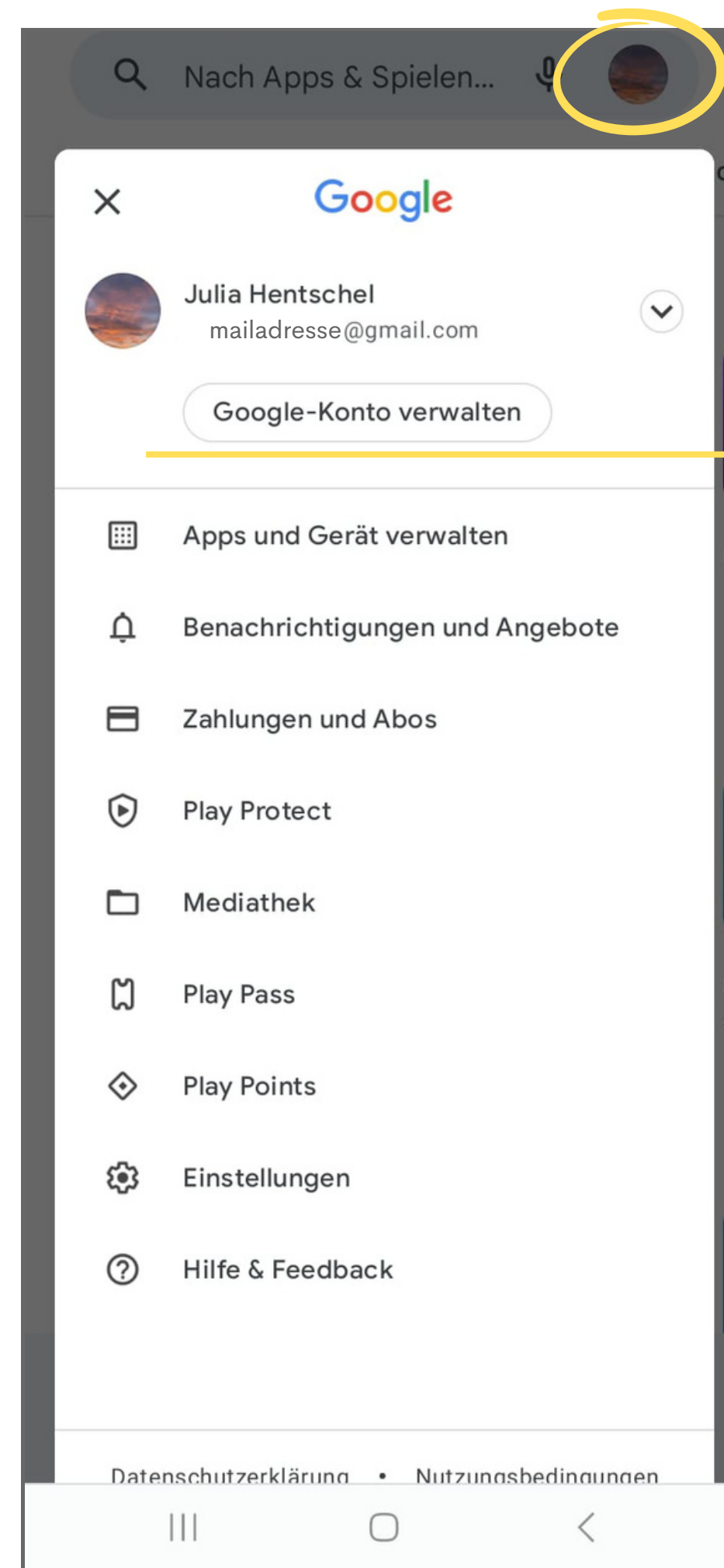
Woher weiß ich ob ich einen Google Account habe?

z.B. in den Playstore gehen und rechts oben, mit einem Klick auf den Kreis (Profilbild), nachschauen, ob man eingeloggt ist und welche Mailadresse dort steht

- 1 Verwaltung des Accounts passiert über die Schaltfläche "Google-Konto verwalten"

Hier findet man sämtliche Einstellungen zu persönlichen Daten, Datenschutz und Sicherheit.

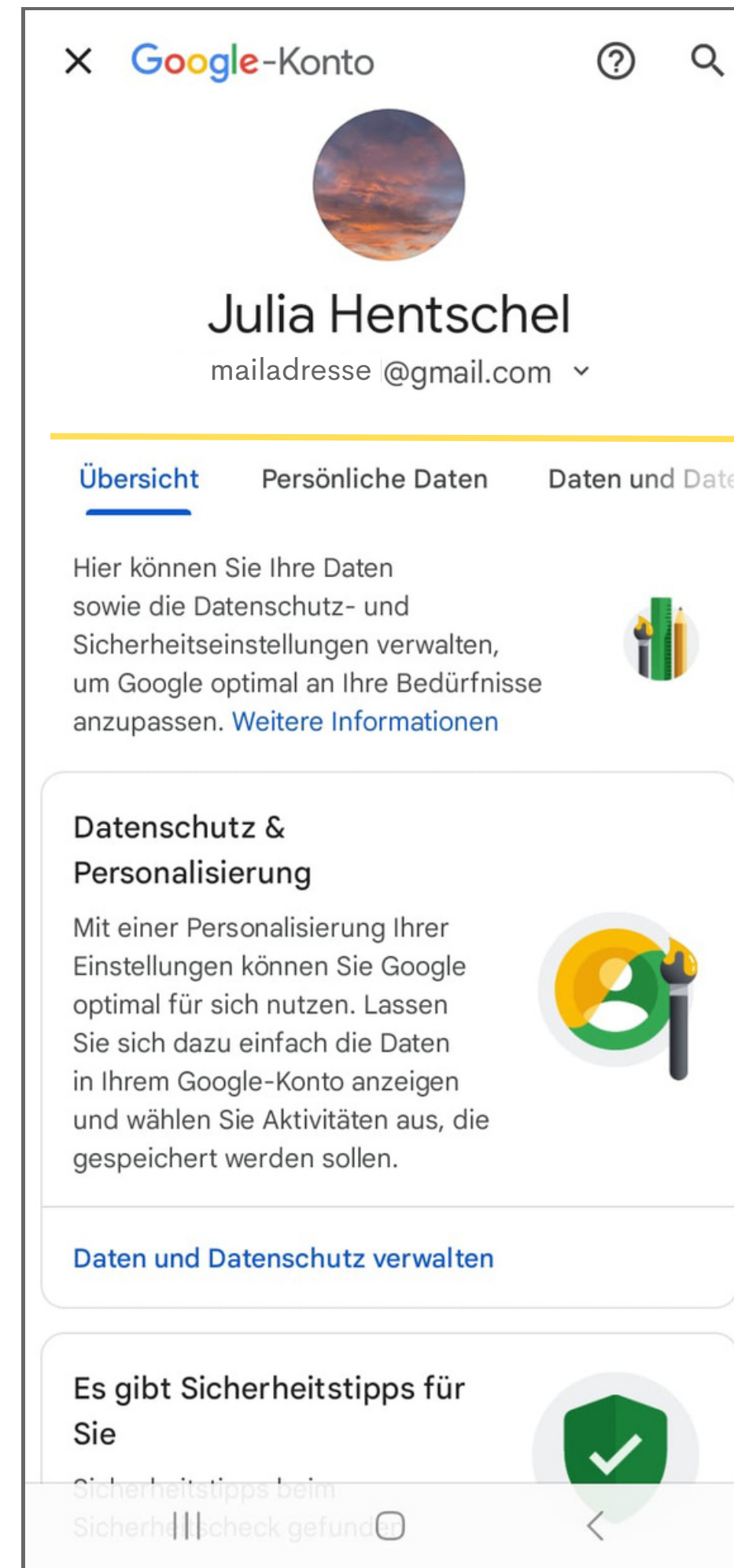
Diese Schaltfläche ist in allen Apps von Google zu finden, bei denen man sich einloggen kann.



EINSTELLUNGEN

Um sein Google-Konto verwalten und diverse Einstellungen treffen zu können, muss man über die Schaltfläche "Google-Konto verwalten" in diese Übersicht gehen:

- 1 Die verschiedenen Bereiche sind wie Registerkarten angeordnet und man kann von links nach rechts folgende Bereiche bearbeiten:
 - **Persönliche Daten** (Name, Geburtstag, Adresse,...)
 - **Daten und Datenschutz** (welche Aktivitäten sollen gespeichert werden? z.B. Suchverlauf)
 - **Sicherheit** (Passwort & Sicherheitseinstellungen z.B. im Browser)
 - **Kontakte & Teilen** (Speichereinstellungen für Kontakte und bestimmen was andere sehen dürfen)
 - **Zahlungen & Abos** (Verknüpfung mit Google Pay und Infos über abgeschlossene Abos)



GOOGLE DIENSTE

Mit einem Google-Konto können sämtliche Dienste von Google personalisiert genutzt werden.

Einige Beispiele sind:

Google Chrome – als Browser

Google Maps – als Navigationsgerät

Youtube – um Videos anzuschauen

Drive – als Cloudspeicher und auch um Dokumente, Tabellen, Präsentationen zu erstellen

Youtube Musik – um Musik zu hören

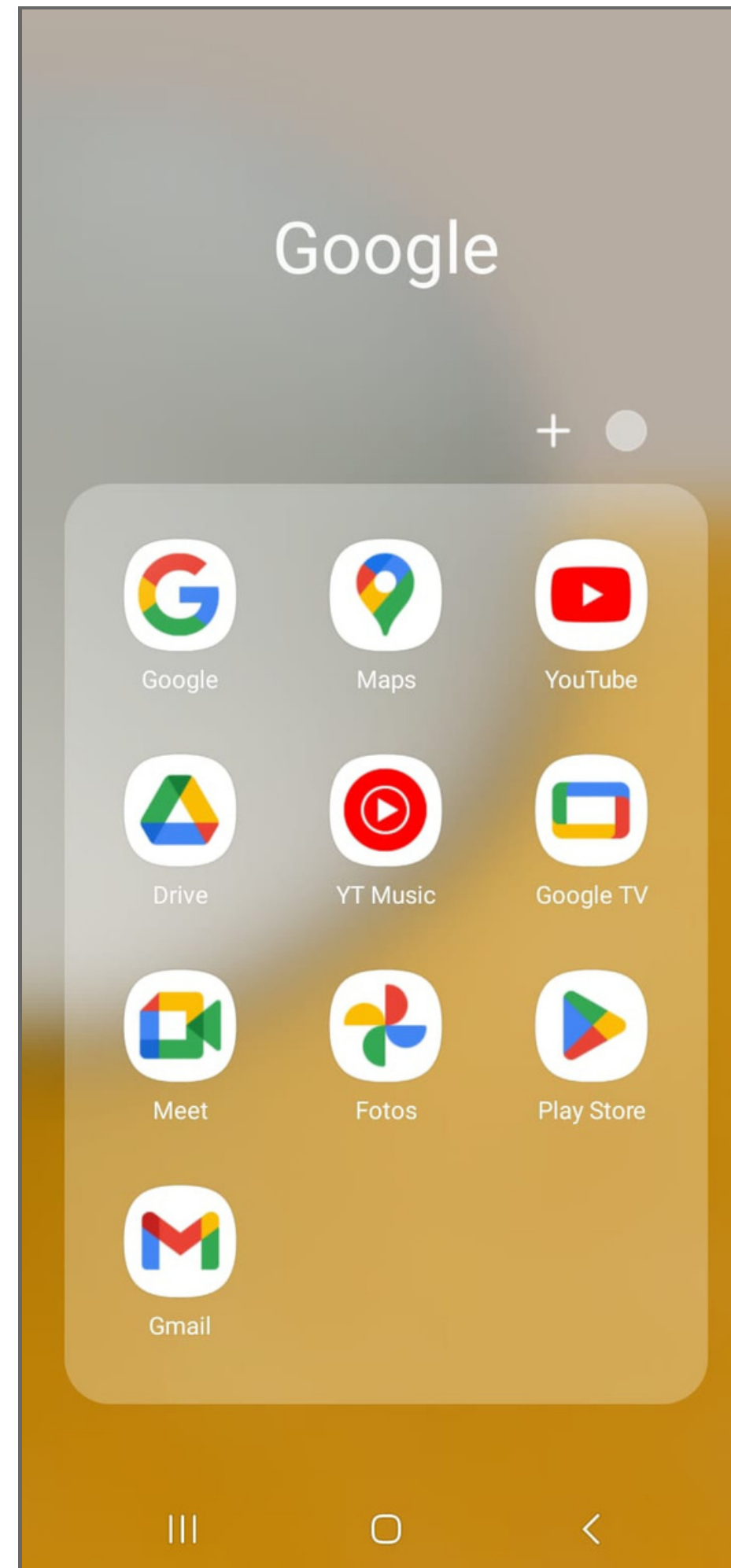
Google TV – den SmartTV über das Smartphone steuern

Google Meet – für Videokonferenzen

Google Fotos – als Galerie und/oder Cloudspeicher für Bilder

Google Playstore – "Marktplatz" zum Herunterladen von Apps

Gmail oder Google Mail – Mailprogramm



kabelplus


BhW Bildung
hat Wert.
KULTUR. REGION. NIEDERÖSTERREICH

VBW BURGENLÄNDISCHES
VOLKSBIUDUNGSWERK

iOS

ANDROID

Danke!



kabelplus

BhW Bildung
hat Wert.
KULTUR.REGION. NIEDERÖSTERREICH

VBW BURGENLÄNDISCHES
VOLKSBILDUNGSWERK